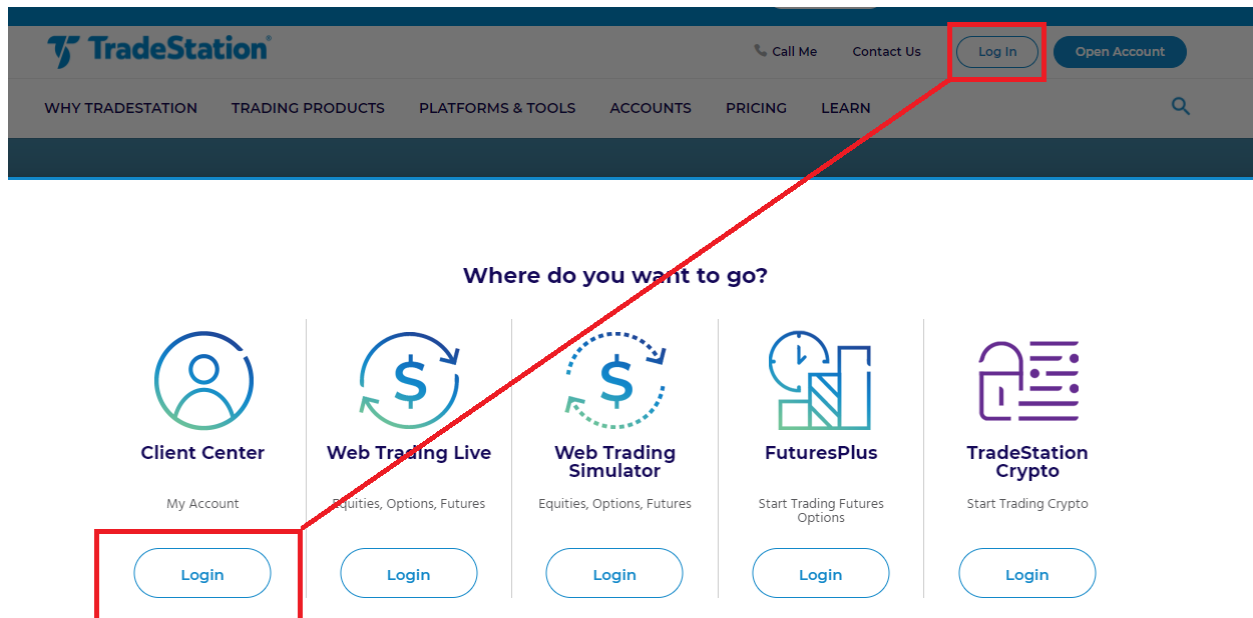


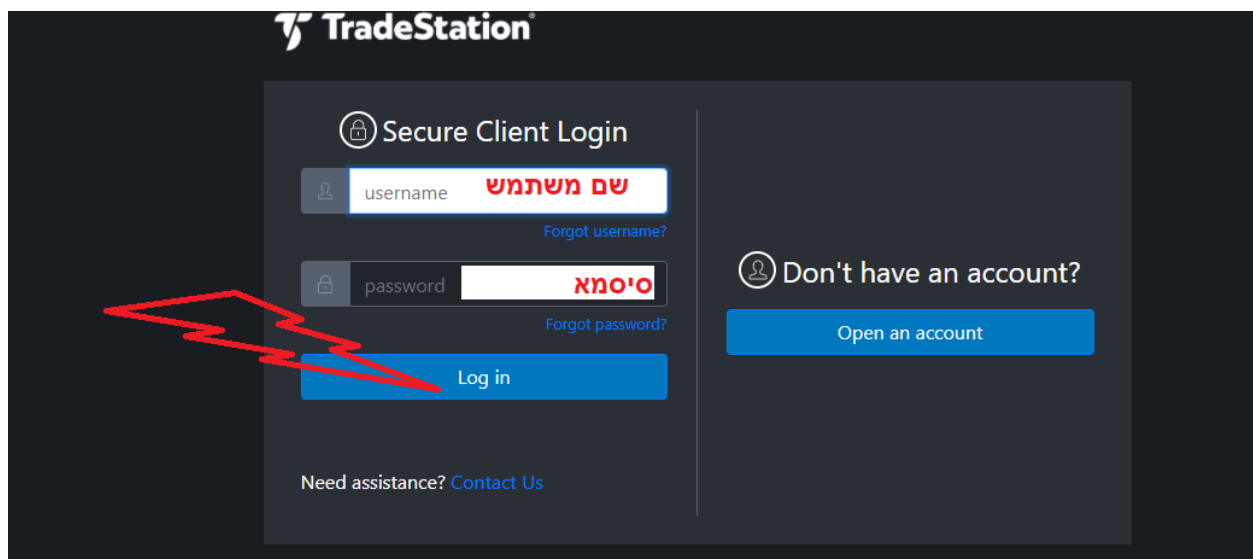
שלום רב,

לאחרונה נתבקשת על ידי טריידסטیشن לבצע אימות דו-שלבי, להלן הנחיות לביצוע ההליך ללא צורך בטלפון חכם.

יש להיכנס לאתר טריידסטیشن <https://www.tradestation.com> ולהיכנס למשתמש שלך דרך ה-CLIENT CENTER.



לאחר מכן תתבקשו להכניס שם משתמש וסיסמא.



לאחר מכן תינתן לכם האפשרות לבצע את הסדרת נהלי האבטחה

Setting up your two-factor authentication takes a few minutes. Please make sure you have the time to do it now.

Once you begin the process, you'll need to finish it in order to log in.

Help ?

[Skip for now](#) [Yes I'm Ready to Set Up](#)



Just a little nudge to remind you that you have 17 more days to upgrade your login to two-factor authentication. Please set up your new security within this timeframe so that you are able to log in without interruption.


We're committed to providing you with robust security and thank you for partnering with us to make your login more secure.

What do I need to do?

We strive to keep your account safe. Two-factor authentication provides added security that ensures performance and reliability.

What do I need to do?

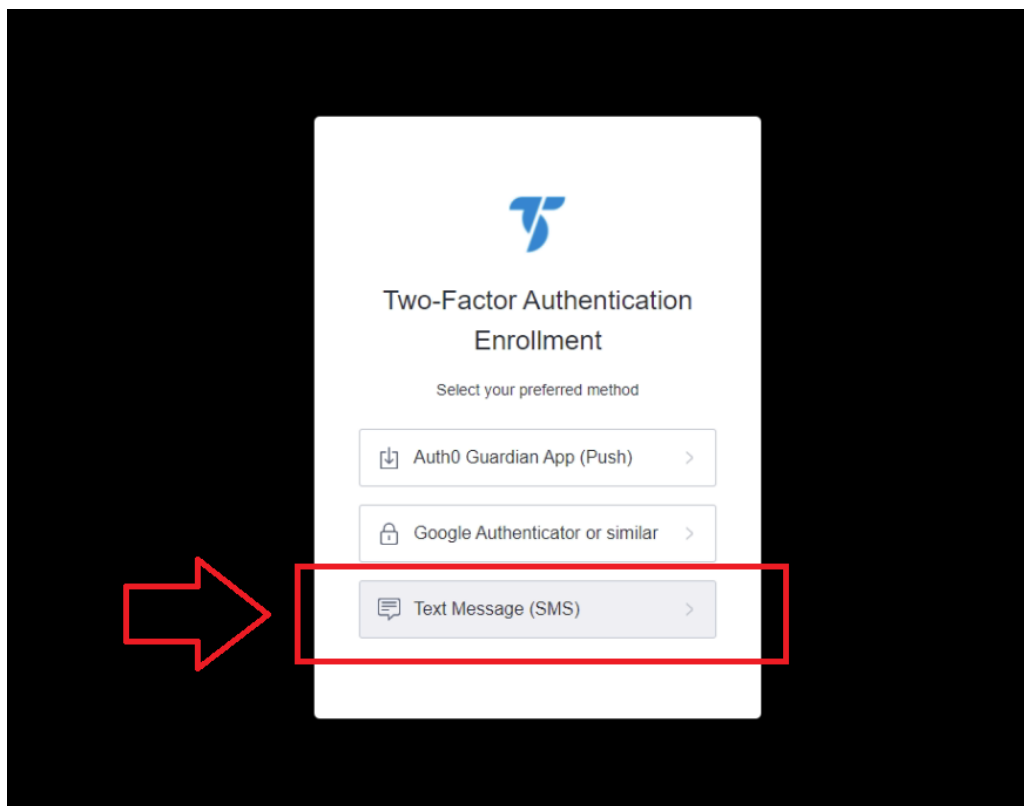
Download the  Auth0 Guardian app on your mobile device, from the  Apple Store

or  Google Play Make sure to have both your computer and mobile device available.

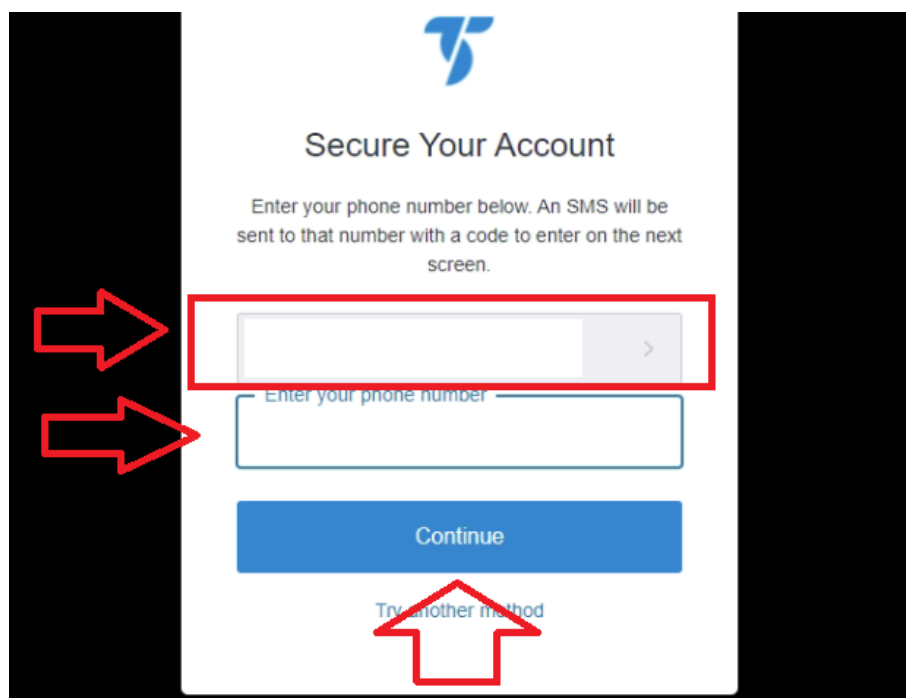
When you are ready, click the **Set Up Now** button.

[Skip for now](#) [Set Up Now](#)

בשלב זה תתבקשו לבחור את שיטת האבטחה. בדוגמה זו נשתמש בשיטת SMS:



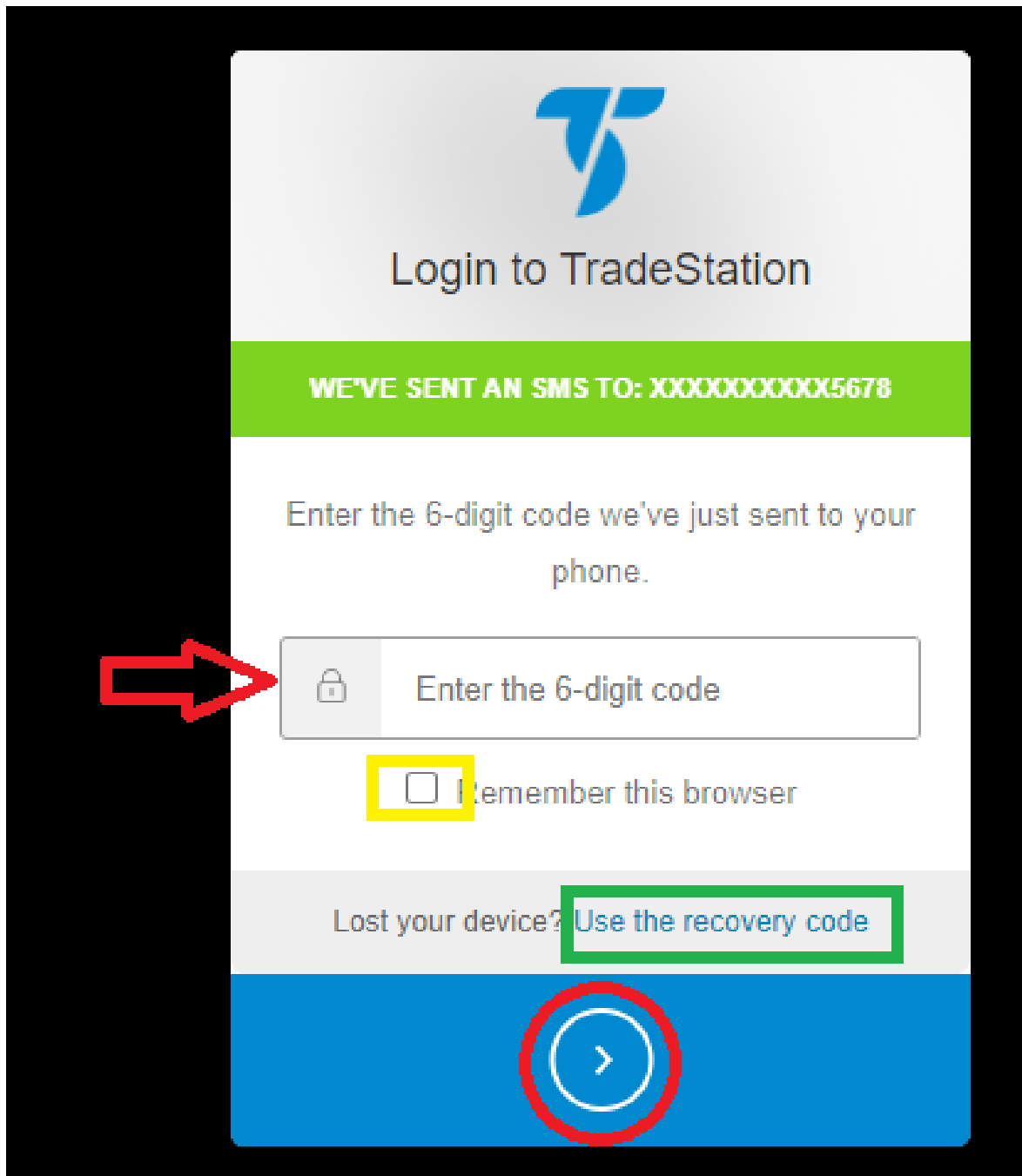
בשלב זה יהיה צורך להכניס את מספר הטלפון שאליו תשלח הודעת SMS עם קוד אבטחה:



לאחר קבלת ה-SMS יש להזין את הקוד שבו במקום המיועד לכך (חץ אדום).

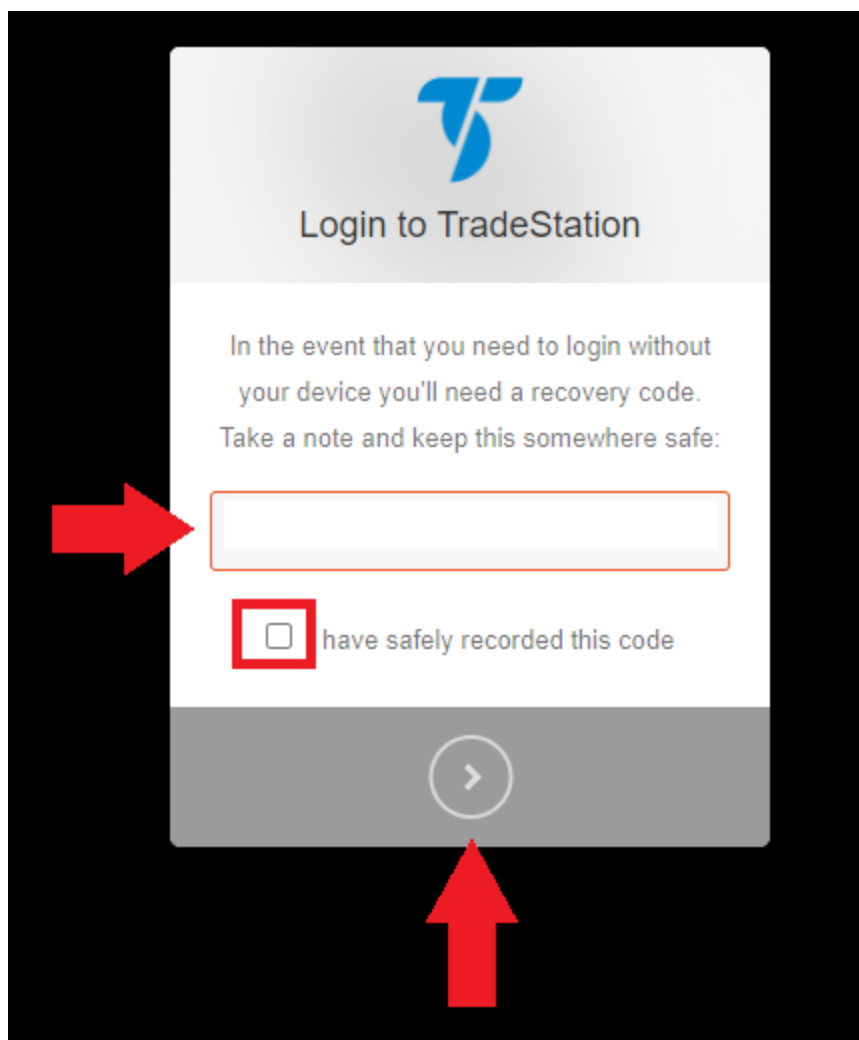
במידה ואתם מעוניינים שטריידסטיישן תזכור את הדפדפן שלכם יש לסמן את הריבוע המוצהב.

במידה ואין לכם גישה לטלפון תוכלו להשתמש בקוד האבטחה הייחודי בעזרת לחיצה על הטקסט המסומן בירוק (במידה וזו פעם ראשונה שמתבצע תהליך האבטחה, עדיין אין ברשותך את הקוד).



The image shows a screenshot of the TradeStation login interface. At the top is the TradeStation logo and the text "Login to TradeStation". Below this is a green banner that reads "WE'VE SENT AN SMS TO: XXXXXXXXXXXX5678". The main instruction says "Enter the 6-digit code we've just sent to your phone." There is a text input field with a lock icon and the placeholder text "Enter the 6-digit code". A red arrow points to this field. Below the input field is a checkbox labeled "Remember this browser", which is highlighted with a yellow box. At the bottom, there is a link that says "Lost your device? Use the recovery code", which is highlighted with a green box. The bottom of the page features a large blue button with a white right-pointing arrow, which is circled in red.

לאחר הזנת הקוד יינתן לכם קוד אבטחה למקרה בו הטלפון אינו בהישג יד - יש להעתיק את הקוד הזה ולשמור עליו במקום בטוח.



The screenshot shows the 'Login to TradeStation' interface. At the top is the TradeStation logo. Below it, the text reads: 'In the event that you need to login without your device you'll need a recovery code. Take a note and keep this somewhere safe:'. There is a text input field for the recovery code, which is highlighted by a red arrow pointing from the left. Below the input field is a checkbox, also highlighted by a red box, with the text 'have safely recorded this code' next to it. At the bottom of the screen is a grey bar with a white circular button containing a right-pointing arrow, which is highlighted by a red arrow pointing from the bottom.

במידה ולא עולה בידך לבצע את ההנחיות יש להתקשר למוקד תמיכה טכנית 0777002090.